

MANUAL DE USUARIO

Para ingresar a la página principal de SIENGE, necesitamos digitar la dirección web: <http://localhost/sitio1/index.htm> y nos aparecerá la siguiente pantalla:



La página principal consta de tres partes: encabezado, menú y la información.

- 1. Encabezado:** En esta parte se encuentra el nombre del sistema, el título de la página y del lado derecho un vínculo de [contáctenos](#) para tener una comunicación con los usuarios.
- 2. Información:** Aquí encontramos un texto que contiene el porque es importante el área geriátrica. La información varía de acuerdo a lo que se trate en cada página.

3. **Menú:** El menú que veremos aquí, aparecerá en todas las páginas de información del sistema, contiene seis opciones:

- a. CONCEPTOS GENERALES
- b. ENFERMEDADES FRECUENTES
- c. PREGUNTAS FRECUENTES
- d. INGRESAR AL SISTEMA
- e. QUIENES SOMOS
- f. PÁGINA PRINCIPAL

a. CONCEPTOS GENERALES: Haciendo clic en este elemento accederemos a una página donde encontraremos los conceptos que generalmente se usan en geriatría, como vejez, persona mayor sana, paciente geriátrico, entre otras.



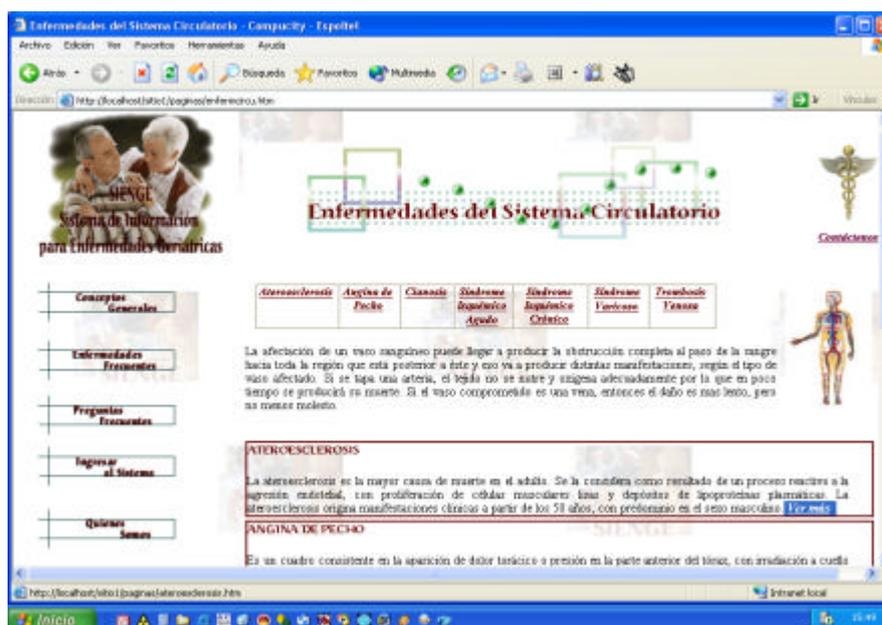
b. ENFERMEDADES FRECUENTES: Este icono nos mostrará una página que contiene las patologías frecuentes que se presentan en los pacientes geriátricos.

Aquí encontraremos vínculos que nos permitirán acceder a la página de cada una de las enfermedades con sus respectivas causas, tratamiento y diagnóstico.

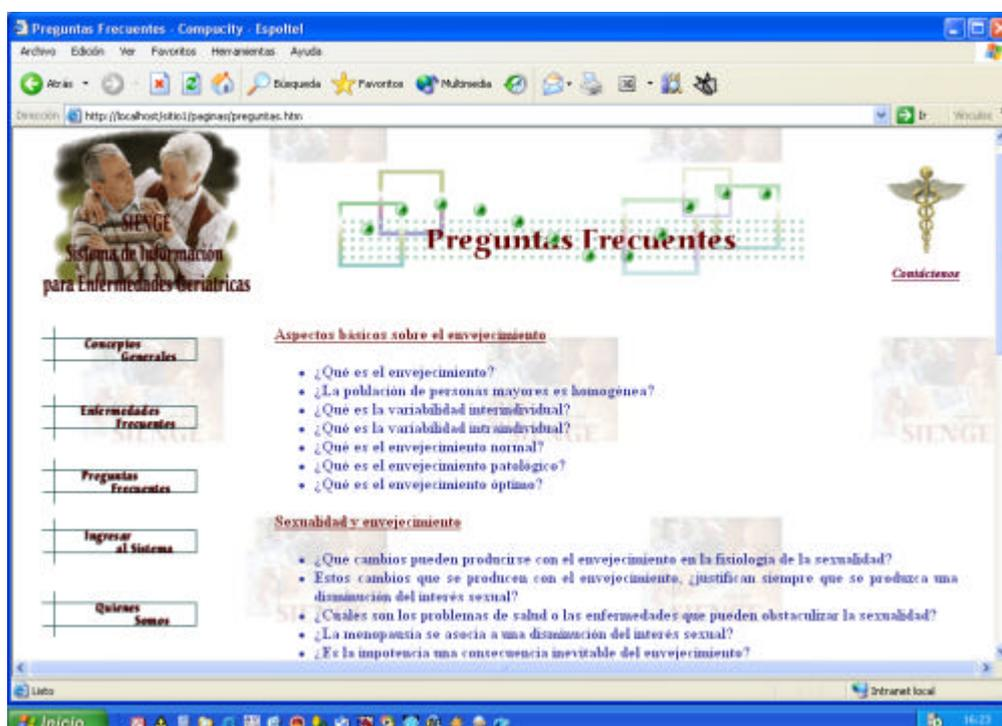
En la parte inferior encontraremos un botón con la etiqueta “Descargar información”, el cual permite obtener la información de todas las enfermedades de un documento .pdf.



En cada una de estas página encontraremos diferentes enfermedades y podremos acceder a más información haciendo clic en el vínculo que dice “ver mas”.



c. PREGUNTAS FRECUENTES: Aquí encontraremos las respuestas a algunas de las preguntas que generalmente se hacen los pacientes geriátricos.



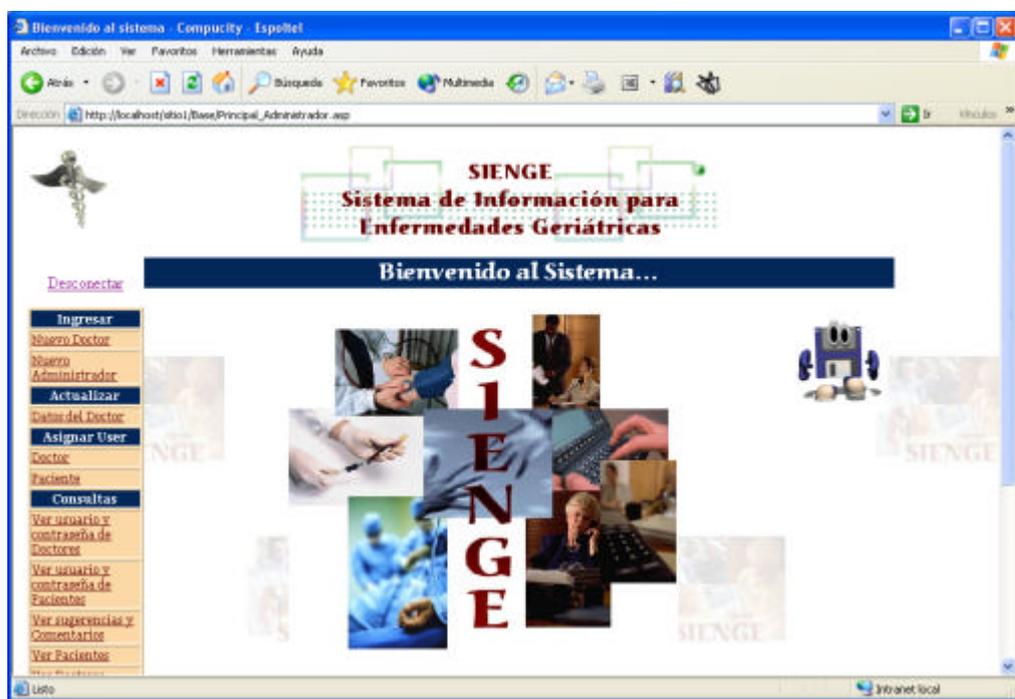
d. INGRESAR AL SISTEMA: Este elemento nos permitirá acceder a la página de Ingreso del sistema, donde tendremos que elegir una de las tres opciones que este nos da: Administrador, doctor y paciente; luego de dar clic en una de estas, el sistema mostrará una página donde se debe ingresar el usuario y contraseña suministradas por el administrador del sistema para acceder al sistema.

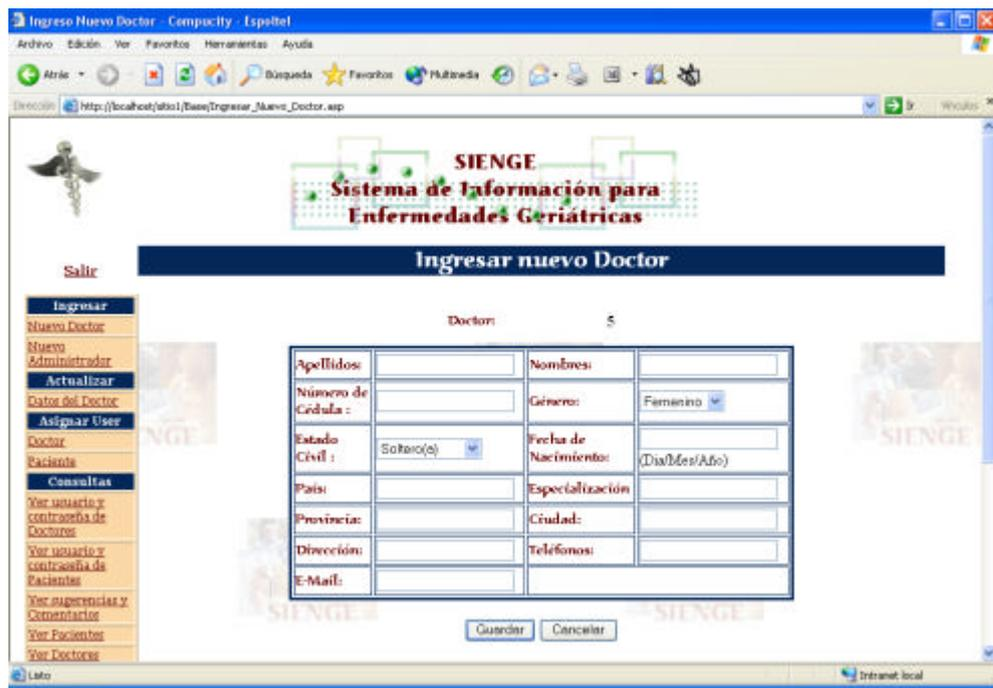


La siguiente página es la de ingreso del administrador, para el doctor y el paciente es muy similar.



Al ingresar su usuario y contraseña de administrador, aparecerá su página principal, en la cual encontrará las opciones a las que tendrá acceso en el sistema.





Si el usuario ingresa como doctor, aparecerá su página principal, en la cual encontrará las opciones a las que tendrá acceso en el sistema, como el ingreso de pacientes, historias clínicas, ver estadísticas, ver sus datos, etc.



Pacientes registrados en el hospital - Compacity - Español

Archivo Edición Ver Favoritos Herramientas Ayuda

Inicio Atrás Buscar Favoritos Herramientas Ayuda

http://localhost:8080/financiera/Pacientes2.asp

SIENGE
Sistema de Información para
Enfermedades Geriátricas

Desconectar

Pacientes registrados en el hospital

Ingresar

- Nuevo Paciente
- Nueva Historia Clínica
- Nuevo resultado de Examen
- Nueva Enfermedad
- Nuevo Examen

Actualizar

- Datos de Paciente
- Datos de Historia Clínica
- Datos de Resultado de Examen
- Enfermedades
- Exámenes
- Consultas
- Ver Pacientes

Id_Paciente	Apellidos	Nombres
1	Asencio	Martha
2	Asencio	Alex
3	Abdo	Jorge
4	Lara	Selene
5	Proaño	Candy

Registros 1 a 5 de 5

http://localhost:8080/financiera/Detalle_pacientes2.asp?Id_Paciente=1

Internet local

Para ver las tablas de frecuencia y sus respectivos gráficos haga clic en el vínculo Estadísticas

Estadística del género de los pacientes - Compacity - Español

Inicio Inicio Atrás Buscar Favoritos Herramientas Ayuda

http://localhost:8080/financiera/estadistica_genero.asp

SIENGE
Sistema de Información para
Enfermedades Geriátricas

Tabla

Tabla de frecuencia del género de los pacientes

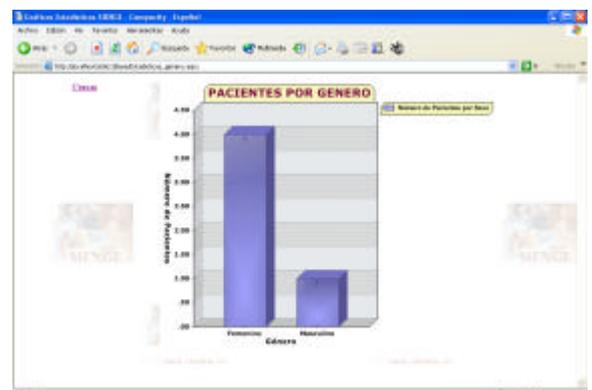
Género	Frecuencia Absoluta	Frecuencia Relativa
Femenino	4	80%
Masculino	1	20%
Total	5	100%

Ver Gráfico

Mostrar la tabla de frecuencia de los pacientes. El gráfico de barras muestra la frecuencia de los pacientes por género.

http://localhost:8080/financiera/estadistica_genero.asp

Internet local



Si el usuario ingresa como paciente, su página principal será:

Principal paciente - Compacity - Espollet

Archivo Edición Ver Favoritos Herramientas Ayuda

Altrá

http://localhost:8101/Base/Principal_Paciente.asp

SIENGE
Sistema de Información para
Enfermedades Geriátricas

[Desconectar](#) **Bienvenido Sr (a).**

Ver e-mail
Doctores
Estadísticas
Ver mis Datos
Cambiar mi
Contraseña
Enviar
Sugerencias

Preocupándonos siempre por su salud...

Inicio Intranet local

Mis datos - Compacity - Espollet

Archivo Edición Ver Favoritos Herramientas Ayuda

Altrá

http://localhost:8101/Base/Mis_datos_paciente.asp

SIENGE
Sistema de Información para
Enfermedades Geriátricas

[Salir](#) **Mis datos**

Ver e-mail
Doctores
Ver mi Historia
Clínica
Ver mis Datos
Cambiar mi
Contraseña
Enviar
Sugerencias

Id_Doctor:	1
Apellidos:	Asencio
Nombres:	Martha
Cédula:	0919732834
Género:	Femenino
Estado Civil:	Soltero(a)
Ocupación:	Estudiante
Fecha de Nacimiento:	28/04/1930
Edad:	75 años
País:	Ecuador
Provincia:	Guayas
Ciudad:	Guayaquil
Dirección:	La Florida
Teléfono:	094044195
E-Mail:	martheo@espol.edu.ec

Inicio Intranet local